

教研空间操作手册

V1.0

教师端用户

南京市职教（成人）教研室

目录

1 引言	3
1.1 编写目的.....	3
1.2 参考资料.....	3
2 软件概述.....	3
2.1 软件功能.....	3
2.2 软件运行	4
2.3 系统要求.....	4
3 系统使用.....	4
3.1 关注微信公众号	4
3.2 教研活动.....	4
3.2.1 第一次参与活动.....	4
3.2.2 后续参与活动.....	7
3.3 教研直播间.....	8
3.2.1 第一次参与活动.....	8
3.2.2 后续参与活动.....	10
3.4 我的教研.....	11

1 引言

1.1 编写目的

教研空间是一个教研员开展教研活动，教师参与活动并获取学时的系统。各职业学校教师既可以利用微信公众号参与教研活动，也可以快速地查询自己的学时信息、曾经参与的活动信息以及相关资料等。

1.2 参考资料

《软件需求规格说明书》

《概要设计说明书》

《详细设计说明书》

2 软件概述

2.1 软件功能

- (1) 学时绑定
- (2) 活动签到
- (3) 查看活动日程
- (4) 查看活动资料
- (5) 参与活动评论
- (6) 查看签到人信息

(7) 签离

(8) 我的学时

2.2 软件运行

本系统运行在微信，在关注“南京职业教育与成人教育”公众号之后，点击教研空间即可使用该系统。

2.3 系统要求

可安装微信的各类型手机上。

3 系统使用

3.1 关注微信公众号

关注微信公众号“南京职业教育与成人教育”

3.2 教研活动

点击公众号菜单“教研活动-教研活动”，参与教研活动。

3.2.1 第一次参与活动



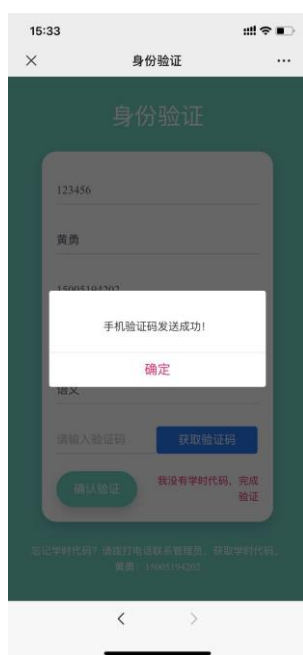
活动列表



进入活动获取当前地理位置



第一次进入需要验证身份



发送验证码确认



收到验证码, 点击确认验证



学时代码不存在则给出提醒

身份验证注意点:

1. 要求学时代码、单位、姓名都完全正确的方可验证通过
2. 活动列表中, 对于已结束的活动, 参与过活动的成员仍可以继续进入
3. 如果忘记学时代码可联系管理员黄老师, 电话 15005194202



验证成功



签到成功



进入活动界面



签离成功



公众号推送签离成功讯息

3.2.2 后续参与活动



活动列表



自动显示签到信息



签到成功



进入活动界面



签离成功



公众号推送签离成功讯息

3.3 教研直播间

点击公众号菜单“教研活动-教研直播间”，参与教研活动。

3.3.1 第一次参与活动



活动列表



进入活动获取当前地理位置



第一次进入需要验证身份



发送验证码确认



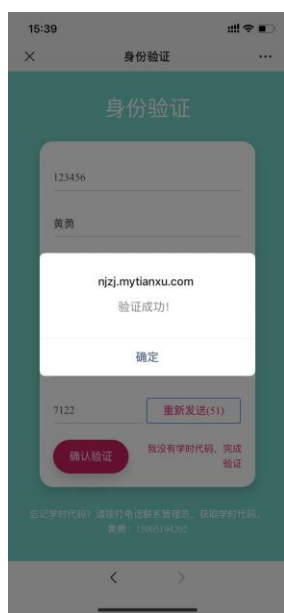
收到验证码, 点击确认验证



学时代码不存在则给出提醒

身份验证注意点：

1. 要求学时代码、单位、姓名都完全正确的方可验证通过
2. 活动列表中，对于已结束的活动，参与过活动的成员仍可以继续进入
3. 如果忘记学时代码可联系管理员黄老师，电话 15005194202



验证成功



签到成功



进入活动界面



签离成功



公众号推送签离成功讯息

3.3.2 后续参与活动



活动列表



自动显示签到信息



签到成功



进入活动界面



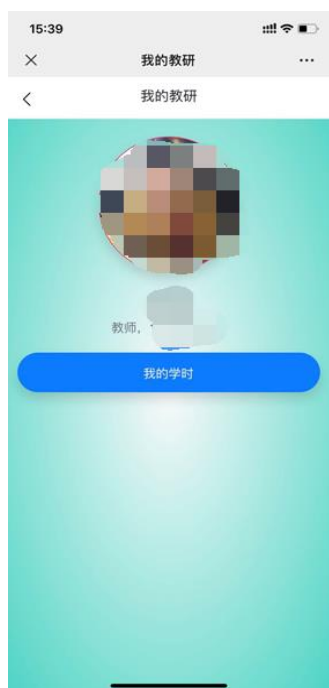
签离成功



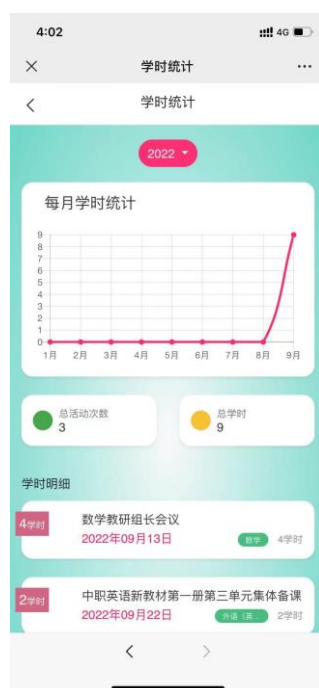
公众号推送签离成功讯息

3.4 我的教研

点击公众号菜单“教研活动-我的教研”，查看我的学时。



显示我的教研



显示学时统计与分析